مجلس الوزراء
مركز المعلومات ودعم اتخاذ القرار

نشرة أسبوعية
السنة (8)
العدد (52)
28 يونيو
2026

تطورات أسعار

السلع الاستراتيجية العالمية

تصدر عن مركز المعلومات ودعم اتخاذ القرار التابع لمجلس الوزراء المصري

تطورات أسعار السلع الاستراتيجية العالمية

نشرة أسبوعية
السنة (8) - العدد (52)- 28 يونيو 2026

IDSC مركز المعلومات ودعم اتخاذ القرار التابع لمجلس الوزراء المصري

مركز المعلومات ودعم اتخاذ القرار مركز فكر رائد ومُصنَّف دوليًّا تابع للسيد رئيس مجلس الوزراء، أنشئ عام 1985، وشهد منذ نشأته عددًا من التحولات في طبيعة مهامه وأدواره المختلفة بما يتلاءم مع متطلبات متخذ القرار واحتياجاته، ويتواكب في الوقت ذاته مع طبيعة التغيُّرات التي مر بها المجتمع المصري؛ حيث اهتم في مراحله الأولى بخلق بنية معلوماتية والإسهام في عمليات التطوير التكنولوجي في مصر، ثم شهد نقلة نوعية في طبيعة دوره ليصبح أكثر تخصصًا في مجال دعم القرار مع الاهتمام ببناء مجتمع المعرفة، ثم سار بخطًى راسخة ليصبح مركز فكر مجلس الوزراء المصري، تتمثَّل مهمته الرئيسة في دعم جهود متخذ القرار في مختلف القضايا التنموية، وطرح مجموعة من البدائل والتوصيات والسيناريوهات الداعمة له. وصولًا إلى مرحلته الراهنة، والتي يضطلع فيها المركز بمهام وأدوار أكثر تعددًا وتنوعًا، وذلك تزامنًا مع صدور قرار معالي دولة رئيس مجلس الوزراء رقم 2085 لسنة 2023 بشأن إعادة تنظيم المركز، والذي يعد تدشينًا لمرحلة عمل جديدة امتدت وتوسعت فيها اختصاصات المركز.

ومنذ نشأته كان للمركز العديد من الإنجازات والمشروعات والمبادرات المرموقة التي أسهمت في تعزيز دوره في تطوير البنية الرقمية والمعلوماتية ودعم عملية صنع القرار في مصر على عدد من الأصعدة، ولعل من أبرزها دوره فيما يتعلق بتطوير مشروع الرقم القومي للمواطن، وإدخال شبكة المعلومات الدولية "الإنترنت" للاستخدام في مصر، وإنشاء مركز الوثائق الاستراتيجية، وإنشاء مركز استطلاع الرأي العام، بالإضافة إلى دوره في تطوير وإنشاء مراكز المعلومات بالمحافظات والوزارات، وتدشين "منظومة الشكاوى الحكومية"، وإنشاء منظومة إدارة الأزمات على المستوى القومي والمحلي، وإنشاء المراصد المتخصصة، مثل: مرصد أحوال الأسرة المصرية، والمرصد المصري للتعليم والتدريب والتشغيل، ومرصد الغذاء المصري، بجانب إطلاق وثيقتي سياسة ملكية الدولة للأصول، والتوجهات الاستراتيجية للاقتصاد المصري (2024 - 2030).

ويتبنَّى المركز رؤية مفادها أن يكون الأكثرَ تميُّزًا في مجال دعم اتخاذ القرار في قضايا التنمية الشاملة، وإقامة حوار مجتمعي بنَّاء، وتعزيز قنوات التواصل مع المواطن المصري الذي يُعَدُّ غاية التنمية وهدفها الأسمى، الأمر الذي يؤهِّله للاضطلاع بدور أكبر في صنع السياسة العامة، وترسيخ مجتمع المعرفة.

هذا ويسعى المركز باستمرار لأن يكون من بين أفضل مؤسسات الفكر (Think Tank) على المستويات كافة؛ المحلية والإقليمية والدولية، وقد واكب ذلك اعترافٌ إقليميٌّ ودوليٌّ بدوره الجوهري كمؤسسة فكر، وهو ما ظهر جليًّا في نتائج تصنيف برنامج مراكز الفكر والمجتمعات المدنية (Think Tanks and Civil Societies Program, TTCSP) بجامعة "بنسلفانيا" الأمريكية، التي أُعلِن عنها في فبراير 2021؛ حيث اختِير مركز المعلومات ودعم اتخاذ القرار ليكون:

- ضمن أفضل 20 مركز فكر على مستوى العالم استجابةً لجائحة "كوفيد-19" لعام 2020.
- في المرتبة 21 من بين 64 مركز فكر على مستوى العالم كصاحب أفضل فكرة أو نموذج جديد طوَّره خلال عام 2020.
- في المرتبة 14 من بين 101 مراكز فكر على مستوى إفريقيا والشرق الأوسط لعام 2020.

وقد فاز المركز خلال السنوات الخمس الأخيرة بـ (18) جائزة دولية في مجالات عمله كافة؛ حيث فاز في يونيو 2022 بجائزة (SAG Award) الأمريكية الممنوحة لإصدارة المركز الرقمية "وصف مصر بالمعلومات" من بين نحو 100 ألف مؤسسة دولية حول العالم.

وفي مايو 2023، حصل المركز على 6 جوائز في مسابقة درع الحكومة الذكية في دورتها السادسة عشرة، والتي عُقدت بإمارة دبي، عن فئات: الابتكار الحكومي، والمسؤولية الاجتماعية والحكومية، والعمل عن بُعد، والمواقع الإلكترونية الحكومية، وحسابات التواصل الاجتماعي الحكومية، والتطبيقات الذكية.

كما نال المركز ثلاث جوائز من مؤسسة "جلوبي" للأعمال (Globee Business Awards) بالولايات المتحدة الأمريكية في سبتمبر 2023، والتي تُمنَح لأفضل المنظمات على مستوى العالم تقديرًا لإنجازاتها في مختلف الأعمال والمجالات التكنولوجية.

وكذلك حصد المركز ثماني جوائز من مؤسسة "ستيفي أووردز" (STEVIE Awards) العالمية لمنطقة الشرق الأوسط وشمال إفريقيا؛ ففي أبريل 2022 فاز بخمس جوائز من بينها جائزة ذهبية، وذلك بعد منافسة بين أكثر من 700 فريق من 17 دولة في الشرق الأوسط وشمال إفريقيا، وفي يناير من عام 2024 حاز المركز ثلاث جوائز، منها جائزتان ذهبيتان.

IDSC

عــن النشــرة

تعد أسعار السلع الاستراتيجية العالمية مؤشرًا للتغيرات في العرض والطلب، وبالتالي يمكن أن تكشف عن الظروف غير الطبيعية التي ينبغي الاهتمام بها، **ويساعد رصد أسعار الأسواق الدولية على دعم القرارات القائمة على الأدلة والاستراتيجيات**، وقد أثبتت أحداث تقلبات الأسعار في الفترات الماضية قيمة المعلومات والتحليلات السوقية في الوقت المناسب؛ من أجل التخفيف من الآثار السلبية، ومعرفة اتجاهات الأسعار في البورصات العالمية.

ويقوم المركز بدور رئيس في رصد بيانات أسعار السلع الاستراتيجية العالمية، **كالنفط، والقمح، والذهب**، وغيرها من السلع الاستراتيجية المحورية، وتحليلها ونشرها من خلال الاعتماد على قاعدة بيانات رويترز العالمية (Thomson Reuters)، وإدارة معلومات الطاقة الأمريكية (Information Administration US Energy)، بالإضافة إلى التقارير الصادرة عن المنظمات الدولية والمواقع الإخبارية الدولية، وأهمها: الموقع الإخباري أويل برايس (Oil price)، ووكالة بلومبرج الأمريكية (Bloomberg).

فريق العمل:

رئيس المركز

السيد الدكتور/ أسامة الجوهري

مساعد رئيس مجلس الوزراء
رئيس مركز المعلومات ودعم اتخاذ القرار

رئيس التحرير
الدكتور/ أحمد حلمي

رئيس الإدارة المركزيَّة للمعلومات

الإشراف العام
الأستاذة/ بثينة فرج

مدير الإدارة العامة لتحليل المعلومات والبحوث

رئيس فريق الإعداد

أ. هبة عادل

فريق الإعداد

أ. رضوى كرم

أ. شعبان موسى

الإخراج الفني

أ. شيرين عبد المنعم

المراجعة والتدقيق

الإدارة العامة لموارد البيانات

أ. جمعة عبد العليم

د. وفاء الصابر

الإدارة العامة للجودة

أ. هبة أبو الوفا

أ. آية بهنس

أ. هبة بهجت

أ. محمود حنفي

قائمة المحتويات:

أهم النقاط الرئيسة	03
01 | تطـور أسعـار النفط والغاز الطبيعي.	05
02 | تطـور أسعـار المحاصيل الزراعية.	10
03 | تطـور أسعـار المعادن.	18
04 | تطـور أسعـار الأسمدة.	27
ملحق إحصائي.	30

IDSC

أهم النقاط الرئيسة

انخفض متوسط سعر خام برنت بنهاية تعاملات الأسبوع المنتهي يوم 26 يونيو 2026، ليسجل **71.99 دولارًا أمريكيًّا/برميل**، مقابل **80.57 دولارًا أمريكيًّا/برميل** بنهاية تعاملات الأسبوع المنتهي يوم 19 يونيو 2026، بنسبة انخفاض أسبوعي بلغت **10.65%**، كما **انخفض** سعر خام غرب تكساس الوسيط الأمريكي بنهاية تعاملات الأسبوع المنتهي يوم 26 يونيو 2026، ليصل إلى **69.23 دولارًا أمريكيًّا/برميل**، مقابل **76.60 دولارًا أمريكيًّا/برميل** بنهاية تعاملات الأسبوع المنتهي يوم 19 يونيو 2026، بنسبة انخفاض بلغت **9.62%**.

استقر متوسط سعر الغاز الطبيعي وفقًا لمؤشر هنري هوب الأمريكي بنهاية تعاملات الأسبوع المنتهي يوم 26 يونيو 2026، مقارنة بنهاية تعاملات الأسبوع المنتهي يوم 19 يونيو 2026، ليسجل نحو **3.23 دولارات أمريكيّة/مليون وحدة حرارية بريطانية**، بينما **ارتفع** متوسط سعر الغاز الطبيعي المسال بنسبة ارتفاع بلغت **0.33%** خلال الفترة نفسها.

انخفض متوسط الأسعار العالمية لكل من: **(القمح، بنسبة: 1.72%، والذرة، بنسبة: 0.12%)** بنهاية تعاملات الأسبوع المنتهي يوم 26 يونيو 2026، مقارنة بنهاية تعاملات الأسبوع المنتهي يوم 19 يونيو 2026، بينما **ارتفع** متوسط الأسعار العالية لكل من: **(فول الصويا، بنسبة: 0.52%، والأرز الأبيض، بنسبة: 0.39%، والسكر، بنسبة: 5.26%)** خلال الفترة نفسها.

شهد متوسط الأسعار العالمية للبيليت **انخفاضًا** خلال الأسبوع المنتهي يوم 26 يونيو 2026، ليسجل نحو **475.00 دولارًا أمريكيًّا/طن** مقارنة بنحو **482.00 دولارًا أمريكيًّا/طن** بنهاية تعاملات الأسبوع المنتهي يوم 19 يونيو 2026، بنسبة انخفاض أسبوعي بلغت **1.45%**.

شهد متوسط الأسعار العالمية للصلب **انخفاضًا** بنهاية تعاملات الأسبوع المنتهي يوم 26 يونيو 2026، لتسجل نحو **482.47 دولارًا أمريكيًّا/طن**، مقابل **492.47 دولارًا أمريكيًّا/طن** بنهاية تعاملات الأسبوع المنتهي يوم 19 يونيو 2026، بنسبة انخفاض أسبوعي بلغت **2.03%**.

أهم النقاط الرئيسة



شهدت الأسعار العالمية لخام الحديد **انخفاضًا** لتبلغ نحو **100.33 دولار أمريكي/طن** بنهاية تعاملات الأسبوع المنتهي يوم 26 يونيو 2026، مقابل **101.14 دولار أمريكي/طن** بنهاية تعاملات الأسبوع المنتهي يوم 19 يونيو 2026، بنسبة انخفاض أسبوعي بلغت **0.80%**.

شهدت الأسعار العالمية للذهب **انخفاضًا** خلال الأسبوع المنتهي يوم 26 يونيو 2026، لتسجل نحو **4078.70 دولارًا أمريكيًّا/أوقية**، مقابل **4224.10 دولارًا أمريكيًّا/أوقية** بنهاية تعاملات الأسبوع المنتهي يوم 19 يونيو 2026، بنسبة انخفاض أسبوعي بلغت **3.44%**.

شهدت الأسعار العالمية للنحاس **انخفاضًا** خلال الأسبوع المنتهي يوم 26 يونيو 2026، لتسجل نحو **13539.67 دولارًا أمريكيًّا/طن**، مقابل **14053.35 دولارًا أمريكيًّا/طن** بنهاية تعاملات الأسبوع المنتهي يوم 19 يونيو 2026، بنسبة انخفاض أسبوعي بلغت **3.66%**.

شهدت الأسعار العالمية للألومنيوم **ارتفاعًا** خلال الأسبوع المنتهي يوم 26 يونيو 2026، لتسجل نحو **3697.50 دولارًا أمريكيًّا/طن**، مقابل **3693.75 دولارًا أمريكيًّا/طن** بنهاية تعاملات الأسبوع المنتهي في 19 يونيو 2026، بنسبة ارتفاع أسبوعي بلغت **0.10%**.

شهدت الأسعار العالمية لليوريا **ارتفاعًا** خلال الأسبوع المنتهي في 26 يونيو 2026، لتبلغ نحو **413.30 دولارًا أمريكيًّا/طن**، مقابل **404.80 دولارات أمريكيّة /طن** بنهاية تعاملات الأسبوع المنتهي يوم 19 يونيو 2026، بنسبة ارتفاع أسبوعي بلغت **2.10%**.

أولًا

تطور أسعار النفط والغاز الطبيعي

انخفض متوسط سعر **خام برنت**، وخام **غرب تكساس بنهاية** تعاملات الأسبوع المنتهي يوم 26 يونيو 2026، مقارنة بنهاية تعاملات الأسبوع المنتهي يوم 19 يونيو 2026، بينما **استقر متوسط سعر الغاز الطبيعي** وفقًا لمؤشر هنري هوب الأمريكي، كما **ارتفع متوسط سعر الغاز الطبيعي المسال**، خلال الفترة نفسها.

01 الأسعار العالمية للنفط:

- **انخفض** متوسط سعر خام برنت بنهاية تعاملات الأسبوع المنتهي يوم 26 يونيو 2026، ليسجل **71.99 دولارًا أمريكيًّا/برميل**، مقابل **80.57 دولارًا أمريكيًّا/برميل** بنهاية تعاملات الأسبوع المنتهي يوم 19 يونيو 2026، بنسبة انخفاض أسبوعي بلغت **10.65%**.
- كما **انخفض** سعر خام غرب تكساس الوسيط الأمريكي بنهاية تعاملات الأسبوع المنتهي يوم 26 يونيو 2026، ليصل إلى **69.23 دولارًا أمريكيًّا/برميل**، مقابل **76.60 دولارًا أمريكيًّا/برميل** بنهاية تعاملات الأسبوع المنتهي يوم 19 يونيو 2026، بنسبة انخفاض بلغت **9.62%**.

أرجع المحللون السبب في انخفاض أسعار النفط العالمية إلى ترقّب المستثمرين لحركة تدفقات النفط الخام عبر مضيق هرمز، في ظل ظهور مؤشرات على إحراز تقدم في محادثات السلام بين الولايات المتحدة الأمريكية وإيران.

تطور متوسط أسعار خام برنت عالميًّا خلال الأسبوع المنتهي يوم 26 يونيو 2026

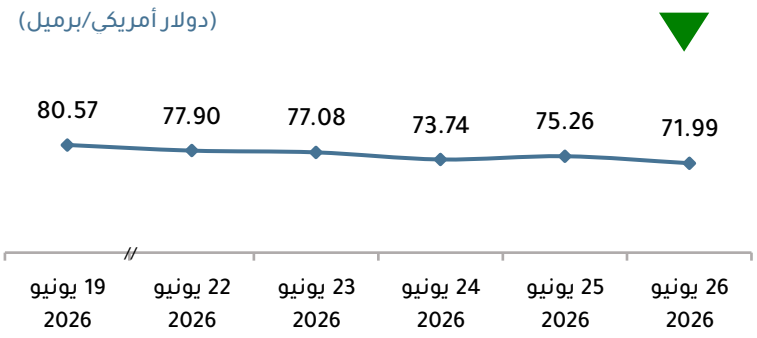

Source: Thomson Reuters.

02 أسعار الغاز الطبيعي:

- **استقر** متوسط سعر الغاز الطبيعي وفقًا لمؤشر هنري هوب الأمريكي بنهاية تعاملات الأسبوع المنتهي يوم 26 يونيو 2026، مقارنة بنهاية تعاملات الأسبوع المنتهي يوم 19 يونيو 2026، ليسجل نحو **3.23 دولارات أمريكية/مليون وحدة حرارية بريطانية**.

- بينما **ارتفع** متوسط سعر الغاز الطبيعي المسال بنهاية تعاملات الأسبوع المنتهي يوم 26 يونيو 2025، ليسجل نحو **15.35 دولارًا أمريكيًّا/مليون وحدة حرارية بريطانية** مقارنة بنحو **15.30 دولارًا أمريكيًّا/مليون وحدة حرارية بريطانية** بنهاية تعاملات الأسبوع المنتهي يوم 19 يونيو 2026، بنسبة ارتفاع بلغت **0.33%**.

أرجع المحللون السبب في استقرار أسعار الغاز الطبيعي وفقًا لمؤشر هنري هوب الأمريكي إلى استقرار الطلب على الغاز الطبيعي والمعروض منه.

تطور متوسط أسعار الغاز الطبيعي عالميًّا(*) خلال الأسبوع المنتهي يوم 26 يونيو 2026

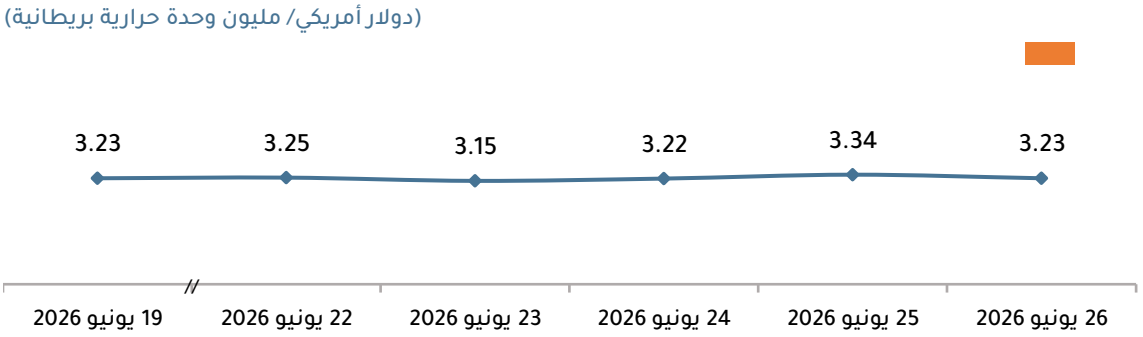

Source: Thomson Reuters.

(*) أسعار الغاز الطبيعي وفقًا لمؤشر هنري هوب الأمريكي.

توقعات أسعار النفط الصادرة في شهر يونيو 2026:

خام برنت:

- **توقعت وكالة ستاندرد آند بورز للتصنيفات الائتمانية (S&P Global Ratings)، في تقريرها حول توقعات الطاقة، والصادر في 5 يونيو 2026،** أن يبلغ متوسط سعر خام برنت نحو 110 دولارات للبرميل في عام 2026، قبل أن ينخفض إلى نحو 80 دولارًا للبرميل في عام 2027، ويأتي هذا التقدير أقل من توقعاتها السابقة الصادرة في 29 أبريل 2026 بمقدار 10 دولارات للبرميل للفترة المتبقية من عام 2026، و5 دولارات للبرميل لعام 2027. في ظل التوقع باضطرابات أطول وأكثر حدة في الإمدادات مقارنة بالتقديرات السابقة، إلى جانب الانخفاض السريع في مخزونات النفط، وبطء تعافي التدفقات النفطية.
- تتوقع شركة ستاندرد آند بورز جلوبال إنرجي (SPGE)، أن يبلغ الطلب العالمي على السوائل حوالي 101 مليون برميل يوميًّا في الربع الثاني من عام 2026، بانخفاض قدره 4.6 ملايين برميل يوميًّا على أساس سنوي، بينما تتوقع أن يبلغ المعروض نحو 95 مليون برميل يوميًّا، بما يعني انخفاضًا في المخزونات - أو إمداد - تقدر بنحو 6 ملايين برميل يوميًّا خلال الربع الثاني فقط.
- وعلى أساس سنوي، تتوقع (SPGE) أن يبلغ متوسط الطلب العالمي على النفط نحو 103.6 ملايين برميل يوميًّا في عام 2026 مقابل معروض يبلغ حوالي 100.7 مليون برميل يوميًّا، ما ينتج عنه انخفاض متوسط في المخزونات بنحو 3 ملايين برميل يوميًّا خلال عام 2026. ومع استمرار انخفاض المخزونات، من المرجح أن يصبح اختلال التوازن بين العرض والطلب أكثر وضوحًا؛ مما يؤدي إلى انخفاض أكثر استدامة ووضوحًا في مستويات الاستهلاك.

خام غرب تكساس الوسيط الأمريكي:

- **توقعت وكالة ستاندرد آند بورز للتصنيفات الائتمانية (S&P Global Ratings)، في تقريرها حول توقعات الطاقة، والصادر في 5 يونيو 2026،** أن يبلغ متوسط سعر خام غرب تكساس الوسيط الأمريكي نحو 105 دولارات للبرميل في عام 2026، قبل أن ينخفض إلى نحو 75 دولارًا للبرميل في عام 2027، وذلك بانخفاض 10 دولارات للبرميل للفترة المتبقية من عام 2026، و5 دولارات للبرميل لعام 2027، عن توقعاتها الصادرة في 29 أبريل 2026.

الغاز الطبيعي:

- **توقعت وكالة ستاندرد آند بورز للتصنيفات الائتمانية (S&P Global Ratings)، في تقريرها حول توقعات الطاقة، والصادر في 5 يونيو 2026،** أن يبلغ متوسط سعر هنري هوب الفوري نحو 3.50 دولارات لكل مليون وحدة حرارية بريطانية في عامي 2026 و2027، مقارنة بتقديرات سابقة بلغت 3.75 دولارات لكل مليون وحدة حرارية بريطانية.
- تتوقع الوكالة أن تؤدي أسعار النفط المرتفعة إلى زيادة أنشطة الحفر في الأحواض النفطية تحتوي على كميات كبيرة من الغاز المصاحب، وتحديدًا حوض بيرميان، الأمر الذي قد يؤدي إلى نمو إمدادات الغاز الطبيعي. كما تشير التوقعات إلى أن بعض شركات الاستكشاف والإنتاج الخاصة والعامة (مثل دايموندباك) قد توسّع عمليات الحفر مستفيدةً من تحسن أسعار النفط.

وفقًا لشركة: بيكر هيوز (Baker Hughes)، ارتفع عدد منصات التنقيب عن النفط في الولايات المتحدة الأمريكية بنهاية تعاملات الأسبوع المنتهي يوم 28 يونيو 2026، ليسجل نحو **440 منصة** نشطة، مقارنة بنحو **433 منصة** بنهاية تعاملات الأسبوع المنتهي يوم 21 يونيو 2026، بنسبة ارتفاع بلغت نحو **1.62%**.

بينما **ارتفع** عدد منصات التنقيب عن الغاز الطبيعي ليسجل نحو **125 منصة** نشطة بنهاية تعاملات الأسبوع المنتهي يوم 28 يونيو 2026 مقارنة بنحو **122 منصة** بنهاية تعاملات الأسبوع المنتهي يوم 21 يونيو 2026، بنسبة ارتفاع بلغت نحو **2.46%**.

وبذلك **ارتفع** مجموع منصات التنقيب عن النفط والغاز الطبيعي معًا في الولايات المتحدة الأمريكية ليسجل نحو **565 منصة** نشطة بنهاية تعاملات الأسبوع المنتهي يوم 28 يونيو 2026، مقارنة بنحو **555 منصة** بنهاية تعاملات الأسبوع المنتهي يوم 21 يونيو 2026، بنسبة ارتفاع بلغت نحو **1.80%**.

ثانيًا

تطور أسعار المحاصيل الزراعية

انخفض متوسط الأسعار العالمية لكل من: **(القمح، والذرة)** بنهاية تعاملات الأسبوع المنتهي يوم 26 يونيو 2026، مقارنة بنهاية تعاملات الأسبوع المنتهي يوم 19 يونيو 2026، بينما **ارتفع** متوسط الأسعار العالمية لكل من: **(فول الصويا، والأرز الأبيض، والسكر)** خلال الفترة نفسها.

01 الأسعار العالمية للقمح:

شهد متوسط الأسعار العالمية للقمح **انخفاضًا** ليبلغ نحو **237.58 دولارًا أمريكيًّا/طن** بنهاية تعاملات الأسبوع المنتهي يوم 26 يونيو 2026، مقابل **241.73 دولارًا أمريكيًّا/طن** بنهاية تعاملات الأسبوع المنتهي يوم 19 يونيو 2026، بنسبة انخفاض أسبوعي بلغت **1.72%**.

أرجع المحللون السبب في انخفاض أسعار القمح العالمية إلى انخفاض أسعار العقود الآجلة في الاتحاد الأوروبي والولايات المتحدة الأمريكية بسبب ضغوط موسم الحصاد، واستمرار تدفقات صادرات الحبوب من منطقة البحر الأسود، في حين هدّأت مخاطر موجة الحر في فرنسا من وتيرة التراجع عبر دعم أسعار القمح المتداولة فعليًا.

تطور متوسط أسعار القمح عالميًّا (*)
خلال الأسبوع المنتهي يوم 26 يونيو 2026

(دولار أمريكي/ طن)

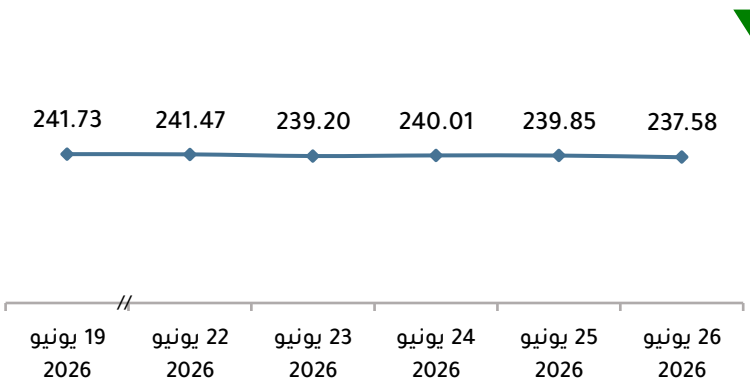

Source: Thomson Reuters.

(*) متوسط السعر العالمي للقمح في فرنسا وأستراليا وروسيا والولايات المتحدة الأمريكية.

02 أسعار الذرة العالمية:

شـهد متوسـط الأسـعار العالميـة للـذرة **انخفاضًـا** ليسـجل نحـو **191.38 دولارًا أمريكيًّـا/طـن** بنهايـة تعـاملات الأسـبوع المنتهـي يـوم 26 يونيـو 2026، مقابـل **191.61 دولارًا أمريكيًّـا/طـن** بنهايـة تعـاملات الأسـبوع المنتهـي يـوم 19 يونيـو 2026، بنسبة انخفاض أسبوعي بلغت **0.12%**.

أرجع المحللون السبب في انخفاض أسعار الذرة العالمية إلى وفرة الرطوبة في مناطق زراعة الذرة؛ مما وفر ظروفًا مواتية لنمو المحصول وتحقيق بداية قوية لموسم الصيف، إلى جانب استمرار التوقعات بتحسن الإنتاجية في ظل الظروف الجوية الملائمة، والتي باتت المحرك الرئيس لاتجاهات السوق وأسعار الذرة.

تطور متوسط أسعار الذرة عالميًّا(*) خلال الأسبوع المنتهي يوم 26 يونيو 2026

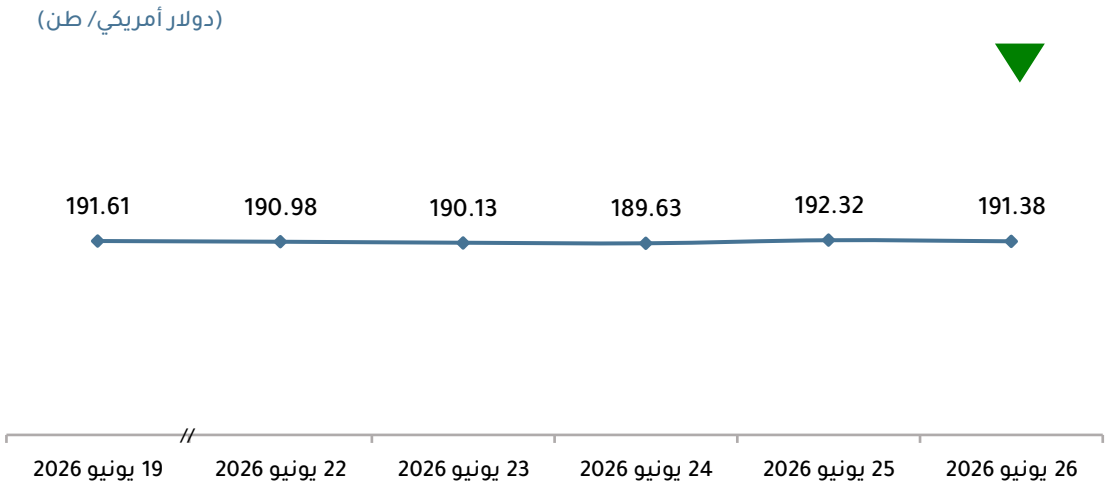

Source: Thomson Reuters.

(*) متوسط السعر العالمي للذرة في الأرجنتين والولايات المتحدة الأمريكية والبرازيل.

03 الأسعار العالمية لفول الصويا:

ارتفع متوسط أسعار فول الصويا عالميًّا بنهاية تعاملات الأسبوع المنتهي يوم 26 يونيو 2026، ليسجل نحو **441.40 دولارًا أمريكيًّا/طن** مقارنة بنحو **439.13 دولارًا أمريكيًّا/طن** بنهاية تعاملات الأسبوع المنتهي يوم 19 يونيو 2026، بنسبة ارتفاع أسبوعي بلغت **0.52%**.



أرجع المحللون السبب في ارتفاع أسعار فول الصويا عالميًّا إلى ارتفاع متوقع في أسعار فول الصويا الأمريكي، وسط تقلبات الطقس؛ حيث أثار الطقس الحار في الولايات المتحدة الأمريكية مخاوف بشأن المحاصيل، بجانب التفاؤل بشأن تحسن الطلب الصيني.

تطور متوسط أسعار فول الصويا عالميًّا(*) خلال الأسبوع المنتهي يوم 26 يونيو 2026

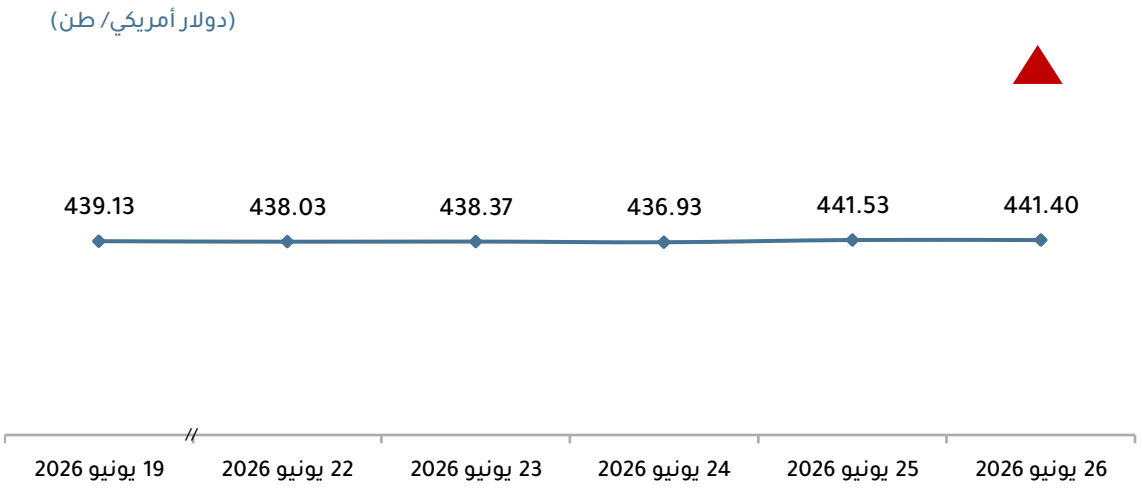

Source: Thomson Reuters.

(*) متوسط السعر العالمي لفول الصويا في الولايات المتحدة الأمريكية والأرجنتين، وتم تعديل بيانات فول الصويا الأرجنتيني والاعتماد على بيانات فول الصويا الأرجنتيني الصادرة عن "Argentina Agriculture Secretariat" بديلاً عن بيانات بورصة " Rosario Futures Exchange " لعدم حداثة البيانات.

04 الأسعار العالمية للأرز الأبيض:

شهد متوسط الأسعار العالمية للأرز الأبيض **ارتفاعًا** ليسجل نحو **427.67 دولارًا أمريكيًّا/طن** بنهاية تعاملات الأسبوع المنتهي يوم 26 يونيو 2026، مقابل **426.00 دولارًا أمريكيًّا/طن** بنهاية تعاملات الأسبوع المنتهي يوم 19 يونيو 2026، بنسبة ارتفاع أسبوعي بلغت **0.39%**.

أرجع المحللون السبب في ارتفاع أسعار الأرز الأبيض عالميًّا إلى ارتفاع أسعار تصدير الأرز الفيتنامي، وسط مخاوف بشأن التأثيرات المحتملة لظاهرة النينيو المناخية على المحاصيل، في حين دفعت الأسعار التايلاندية المرتفعة المشترين إلى التحول إلى الأصناف الهندية الأقل تكلفة.

تطور متوسط أسعار الأرز الأبيض عالميًّا(*) خلال الأسبوع المنتهي يوم 26 يونيو 2026

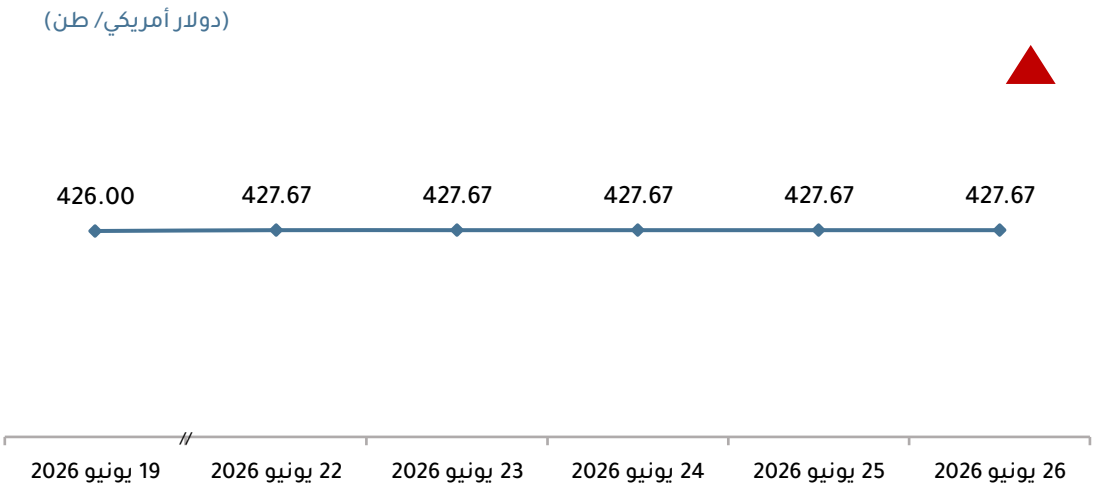

Source: Thomson Reuters.

(*) متوسط السعر العالمي للأرز الأبيض في تايلاند وفيتنام وباكستان.

05 أسعار السكر العالمية:

ارتفع متوسط سعر السكر عالميًّا خلال الأسبوع المنتهي يوم 26 يونيو 2026 ليسجل نحو **464.00 دولارًا أمريكيًّا/طن** مقارنة بنحو **440.80 دولارًا أمريكيًّا/طن** بنهاية تعاملات الأسبوع المنتهي يوم 19 يونيو 2026، بنسبة ارتفاع أسبوعي بلغت **5.26%**.

أرجع المحللون السبب في ارتفاع أسعار السكر عالميًّا إلى انخفاض الأمطار الموسمية في الهند؛ ثاني أكبر منتج للسكر في العالم، الأمر الذي سيؤدي إلى انخفاض إنتاجية قصب السكر.

تطور أسعار السكر عالميًّا (*) خلال الأسبوع المنتهي يوم 26 يونيو 2026

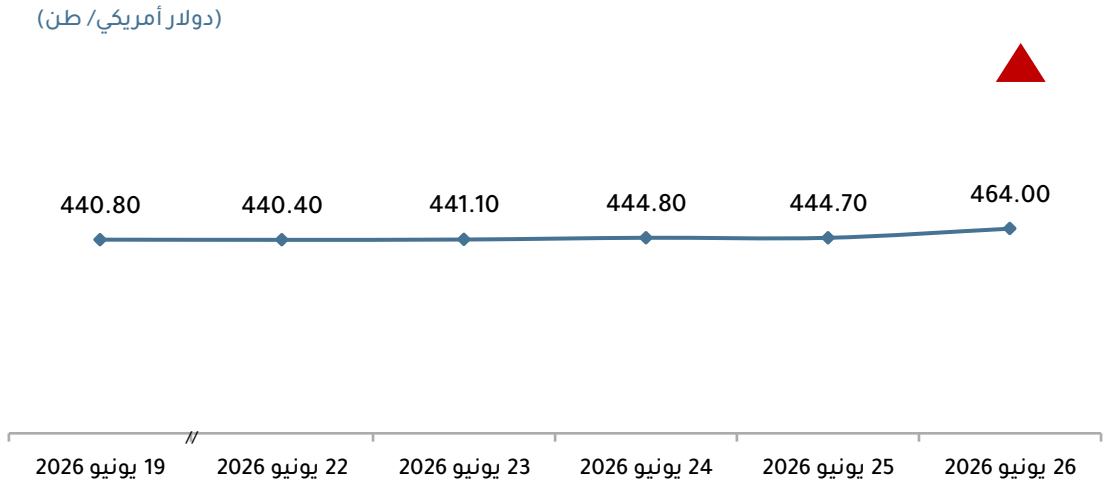

Source: Thomson Reuters.

(*) سعر البورصة في المملكة المتحدة

توقعات أسواق المحاصيل الزراعية الصادرة في شهر يونيو 2026:

وفقًا للتقرير الشهري الصادر عن وزارة الزراعة الأمريكية في يونيو 2026، من المتوقع:

القمح:

- ارتفاع الإنتاج العالمي من القمح في موسم 2027/2026 بمقدار 1.7 مليون طن ليصل إلى 1100 مليون طن، ويعود هذا الارتفاع بشكل رئيس إلى ارتفاع الإنتاج في روسيا وتركيا وأوكرانيا، وهو ما يقابله جزئيًّا انخفاض الإنتاج في أستراليا وباكستان.
- ارتفاع الاستهلاك العالمي من القمح لموسم 2027/2026 بمقدار 1.4 مليون طن ليصل إلى 824.6 مليون طن، ويُعزى ذلك بشكل رئيس إلى زيادة استخدام القمح في الأعلاف والاستخدامات المتبقية في روسيا.
- ارتفاع حجم التجارة العالمية للقمح في موسم 2027/2026 بمقدار 0.3 مليون طن لتبلغ 212.0 مليون طن، مدفوعة بزيادة الصادرات من أوكرانيا وعدد من الدول الأخرى، وهو ما عوض جزئيًّا انخفاض الصادرات المتوقعة من أستراليا.
- ارتفاع المخزونات الختامية العالمية للقمح لموسم 2027/2026 بمقدار 0.4 مليون طن لتصل إلى 275.4 مليون طن، وذلك نتيجة زيادة المخزونات المتوقعة لدى مصر وتركيا، والتي قابلها جزئيًّا انخفاض المخزونات في أوكرانيا وأستراليا وروسيا والولايات المتحدة الأمريكية.

الذرة:

- ارتفاع الإنتاج العالمي من الذرة في موسم 2027/2026 بمقدار 5.8 ملايين طن ليصل إلى 1.594 مليار طن، ويرجع ذلك بشكل رئيس إلى زيادة المساحات المزروعة في الهند.
- وتشمل أبرز التعديلات في التجارة العالمية للذرة خلال موسم 2027/2026 زيادة صادرات الذرة من الهند وجنوب إفريقيا. وفي المقابل، تم رفع تقديرات واردات الذرة لكل من المكسيك ومصر والفلبين، بينما تم خفضها بالنسبة لتركيا.
- ارتفاع المخزونات العالمية من الذرة خلال موسم 2027/2026 إلى 281.2 مليون طن، بزيادة قدرها 3.7 ملايين طن مقارنة بالتقديرات السابقة، وذلك نتيجة زيادة المخزونات في الهند والأرجنتين وجنوب إفريقيا، وهو ما قابله جزئيًّا انخفاض المخزونات في البرازيل.

فول الصويا:

- انخفاض الإنتاج العالمي لفول الصويا لموسم 2027/2026 بمقدار 0.2 مليون طن؛ نتيجة انخفاض المساحات المحصودة في روسيا.
- ستظل تقديرات الصادرات العالمية لفول الصويا لموسم 2027/2026 دون تغيير؛ حيث يعوض انخفاض الصادرات الروسية الزيادة المتوقعة في صادرات الأرجنتين.
- انخفاض المخزونات الختامية العالمية لفول الصويا في موسم 2027/2026 بمقدار 0.1 مليون طن لتصل إلى 124.9 مليون طن، ويرجع ذلك أساسًا إلى زيادة المخزونات المتوقعة في الأرجنتين.

الأرز الأبيض:

- لم يطرأ أي تعديل على تقديرات الإنتاج العالمي للأرز خلال موسم 2027/2026، حيث استقرت عند 537.8 مليون طن
- انخفاض الاستهلاك العالمي من الأرز في موسم 2027/2026 بمقدار 0.2 مليون طن ليصل إلى 541.2 مليون طن؛ نتيجة تراجع الاستهلاك المتوقع في كل من العراق وفيتنام.
- استقرار تقديرات التجارة العالمية للأرز خلال موسم 2027/2026 عند مستوى قياسي يبلغ 63.0 مليون طن.
- ارتفاع المخزونات الختامية العالمية لموسم 2027/2026 بمقدار 0.1 مليون طن لتصل إلى 192.8 مليون طن، مدفوعة بشكل رئيس بزيادة المخزونات المتوقعة في كمبوديا، والتي عوضت معظم الانخفاضات المسجلة في بنجلاديش وعدد من الدول الأخرى.

وفقًا للتوقعات الزراعية لمنظمة التعاون الاقتصادي والتنمية ومنظمة الأغذية والزراعة 2026-2035، والصادرة في 29 يونيو 2026، من المتوقع:

السكر:

- ارتفاع إنتاج السكر العالمي من 181 مليون طن خلال الفترة الأساسية إلى 203 ملايين طن بحلول عام 2035، وسيأتي 60% من النمو من آسيا و30% من أمريكا اللاتينية.
- زيادة استهلاك السكر العالمي خلال السنوات العشر القادمة بنسبة 1% سنويًّا ليصل إلى 199 مليون طن بحلول عام 2035، مدفوعاً بشكل رئيس بالنمو السكاني.

ثالثًا

تطـور أسعـار المعـــــادن

انخفض السعر العالمي لكل من: **(البيليت، والصلب، وخام الحديد، والنحاس، والذهب)**، بنهاية تعاملات الأسبوع المنتهي يوم 26 يونيو 2026، مقارنة بنهاية تعاملات الأسبوع المنتهي يوم 19 يونيو 2026، بينما **ارتفع** متوسط الأسعار العالمية **للألومنيوم** خلال الفترة نفسها.

01 أسعار البيليت العالمية:

شهد متوسط الأسعار العالمية للبيليت **انخفاضًا** خلال الأسبوع المنتهي يوم 26 يونيو 2026 ليسجل نحو **475.00 دولارًا أمريكيًّا/طن** مقارنة بنحو **482.00 دولارًا أمريكيًّا/طن** بنهاية تعاملات الأسبوع المنتهي يوم 19 يونيو 2026، بنسبة انخفاض أسبوعي بلغت **1.45%**.

أرجع المحللون السبب في انخفاض أسعار البيليت عالميًّا إلى انخفاض واردات البيليت من جنوب شرق آسيا مع استمرار ضعف الطلب، وعدم وضوح مواعيد الشحن.

تطور أسعار البيليت عالميًّا (*) خلال الأسبوع المنتهي يوم 26 يونيو 2026

(دولار أمريكي/ طن)

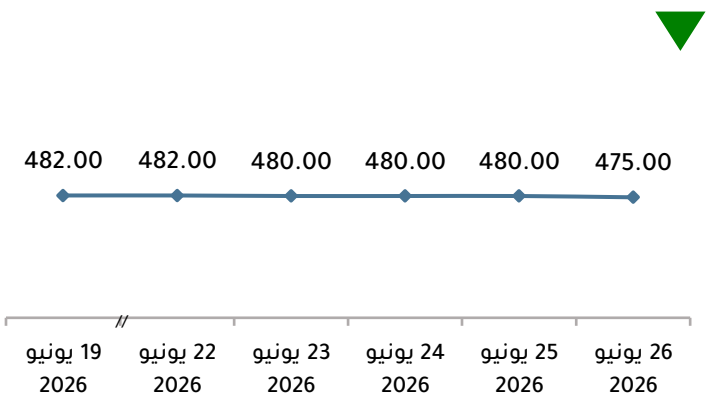

Source: Thomson Reuters.

(*) سعر خام البحر الأسود الروسي.

02 أسعار الصلب العالمية:

شهد متوسط الأسعار العالمية للصلب **انخفاضًا** بنهاية تعاملات الأسبوع المنتهي يوم 26 يونيو 2026 لتسجل نحو **482.47 دولارًا أمريكيًّا/طن**، مقابل **492.47 دولارًا أمريكيًّا/طن** بنهاية تعاملات الأسبوع المنتهي يوم 19 يونيو 2026، بنسبة انخفاض أسبوعي بلغت **2.03%**.

أرجع المحللون السبب في انخفاض أسعار الصلب عالميًّا إلى تراجع الطلب على الصلب بشكل ملحوظ هذا الأسبوع، حيث أدى موسم الأمطار إلى انخفاض عمليات استلام الشحنات، ودخول الصناعات التحويلية في فترة ركود؛ مما دفع التجار إلى توخي الحذر في عمليات الشراء. وقد أسهم انخفاض أسعار الصلب في تعزيز حالة الترقب والانتظار في السوق.

تطور أسعار الصلب عالميًّا (*) خلال الأسبوع المنتهي يوم 26 يونيو 2026

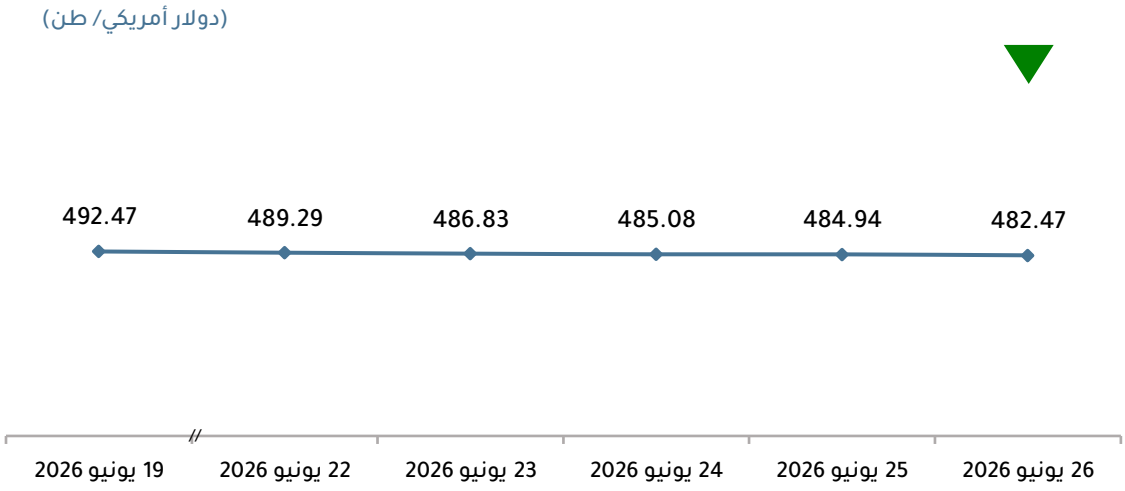

Source: Thomson Reuters.

(*) سعر بورصة شنغهاي HRC Shanghai.

03 أسعار خام الحديد:

شهدت الأسعار العالمية لخام الحديد **انخفاضًا** لتبلغ نحو **100.33 دولار أمريكي/طن** بنهاية تعاملات الأسبوع المنتهي يوم 26 يونيو 2026، مقابل **101.14 دولار أمريكي /طن** بنهاية تعاملات الأسبوع المنتهي يوم 19 يونيو 2026، بنسبة انخفاض أسبوعي بلغت **0.80%**.

أرجع المحللون السبب في انخفاض أسعار خام الحديد عالميًّا إلى ارتفاع مخزونات المواني، وتراجع الطلب عليه في الصين، أكبر مستهلك للحديد، بالإضافة إلى انخفاض أسعار الشحن العالمية.

تطور أسعار خام الحديد عالميًّا (*) خلال الأسبوع المنتهي يوم 26 يونيو 2026

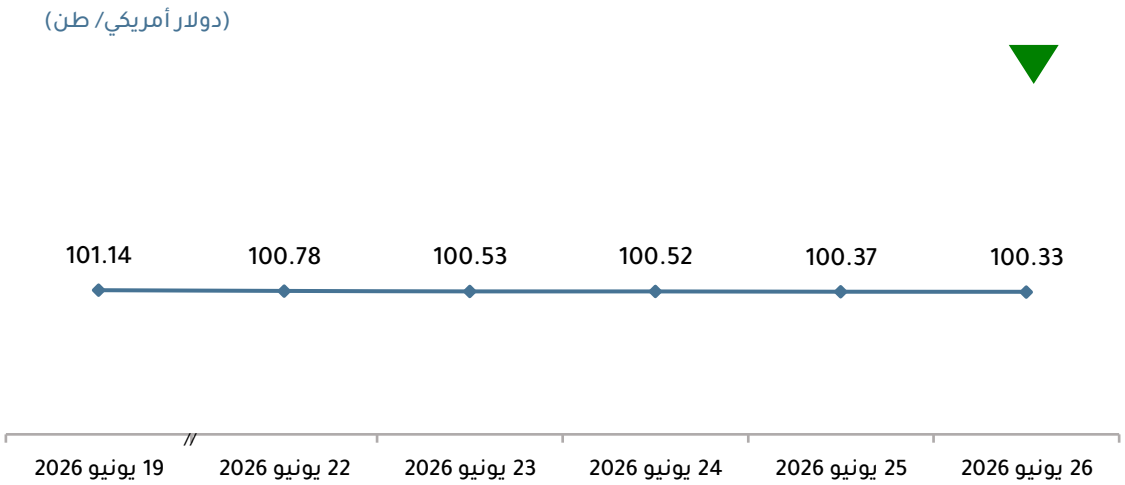

Source: Thomson Reuters.

(*) سعر البورصة الولايات المتحدة الأمريكية.

04 أسعار الذهب العالمية:

شهدت الأسعار العالمية للذهب **انخفاضًا** خلال الأسبوع المنتهي يوم 26 يونيو 2026، لتسجل نحو **4078.70 دولارًا أمريكيًّا/أوقية**، مقابل **4224.10 دولارًا أمريكيًّا/أوقية** بنهاية تعاملات الأسبوع المنتهي يوم 19 يونيو 2026، بنسبة انخفاض أسبوعي بلغت **3.44%**.

أرجع المحللون السبب في انخفاض الأسعار العالمية للذهب إلى ارتفاع قيمة الدولار الأمريكي، والذي بلغ أعلى مستوياته في عام واحد وسط تزايد التوقعات برفع سعر الفائدة من قِبل مجلس الاحتياطي الفيدرالي؛ مما طغى على أثر انخفاض أسعار النفط الناتج عن التقدم في المحادثات الأمريكية ـ الإيرانية.

تطور أسعار الذهب عالميًّا (*) خلال الأسبوع المنتهي يوم 26 يونيو 2026

(دولار أمريكي/ أوقية)

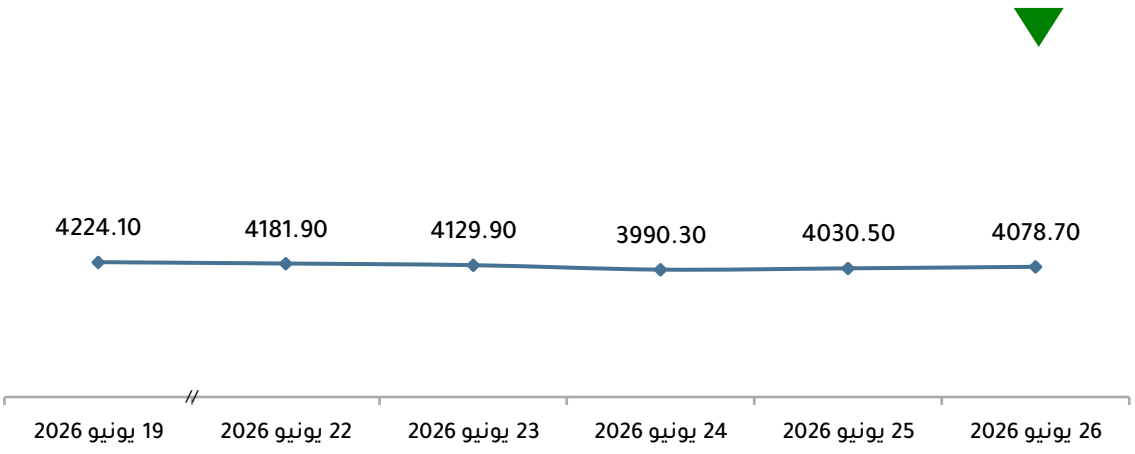

Source: Thomson Reuters.

(*) سعر البورصة الولايات المتحدة الأمريكية.

05 أسعار النحاس العالمية:

شـهدت الأسـعار العالميـة للنحـاس **انخفاضًـا** خـلال الأسـبوع المنتهـي يـوم 26 يونيـو 2026، لتسـجل نحـو **13539.67 دولارًا أمريكيًّـا/طـن**، مقابـل **14053.35 دولارًا أمريكيًّـا/طـن** بنهاية تعاملات الأسبوع المنتهي يوم 19 يونيو 2026، بنسبة انخفاض أسبوعي بلغت **3.66%**.

أرجـع المحللـون السـبب فـي انخفـاض الأسعار العالمية للنحاس إلى ارتفاع قيمة الدولار، كما أسهمت حرب الشرق الأوسط في دفع مؤشر التضخم الرئيس في الولايات المتحدة الأمريكية إلى أعلى مستوى له في ثلاث سنوات.

تطور أسعار النحاس عالميًّا (*) خلال الأسبوع المنتهي يوم 26 يونيو 2026

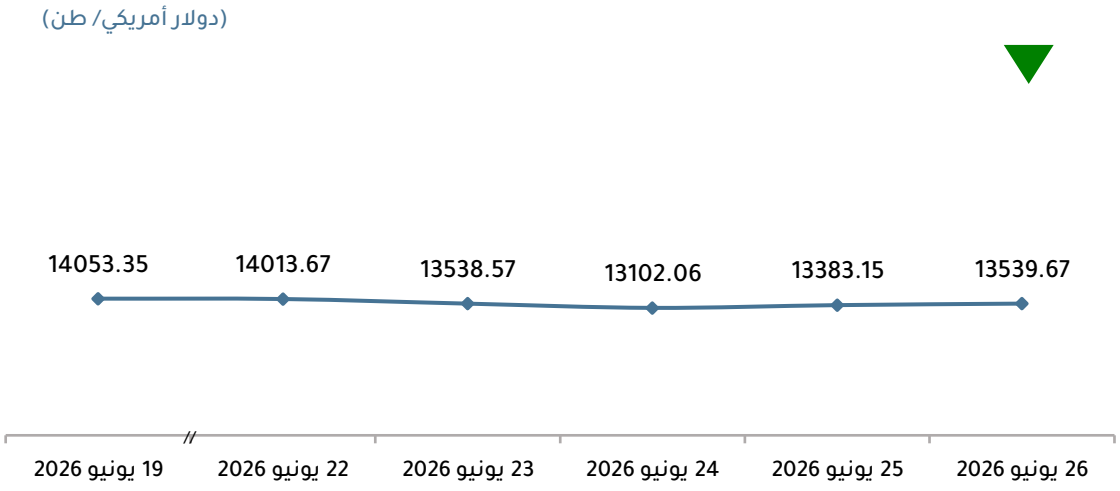

Source: Thomson Reuters.

(*) سعر البورصة الولايات المتحدة الأمريكية.

06 أسعار الألومنيوم العالمية:

شـهدت الأسـعار العالميـة للألومنيـوم **ارتفاعًـا** خـلال الأسـبوع المنتهـي يـوم 26 يونيـو 2026، لتسـجل نحـو **3697.50 دولارًا أمريكيًّـا/طـن**، مقابـل **3693.75 دولارًا أمريكيًّـا/طـن** بنهايـة تعـاملات الأسـبوع المنتهي فـي 19 يونيـو 2026، بنسـبة ارتفـاع أسبوعي بلغت **0.10%**.



أرجع المحللون السبب في ارتفاع الأسعار العالمية للألومنيوم إلى حالة التفاؤل بأن المحادثات الأمريكية ـ الإيرانية الأولية قد تمهد الطريق لاتفاق ينهي الحرب.

تطور أسعار الألومنيوم عالميًّا (*) خلال الأسبوع المنتهي يوم 26 يونيو 2026

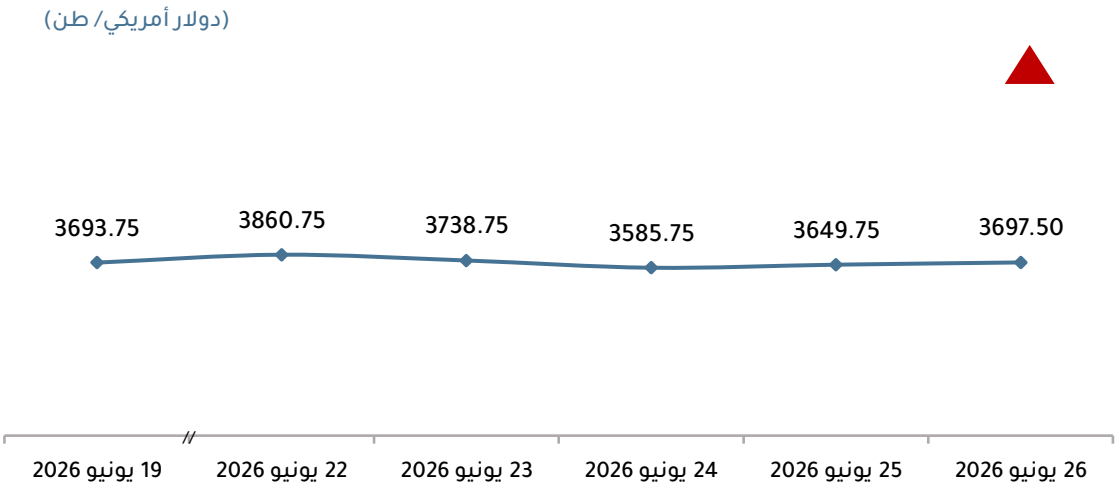

Source: Thomson Reuters.

(*) سعر البورصة الولايات المتحدة الأمريكية.

توقعات أسعار المعادن الصادرة في شهر يونيو 2026:

وفقًا لتقرير Resources and Energy Quarterly، الصادر عن مكتب كبير الاقتصاديين التابع لوزارة الصناعة والعلوم والموارد الأسترالية، والصادر في 18 يونيو 2026:

خام الحديد:

- ستتجه أسعار خام الحديد إلى الانخفاض خلال فترة التوقعات، مع ارتفاع الإمدادات العالمية وتباطؤ الطلب على الصلب. فقد ظلت أسعار خام الحديد متماسكة نسبيًّا خلال الربع الثاني من عام 2026، مدعومة بارتفاع تكاليف الشحن منذ بداية الصراع في الشرق الأوسط، حيث تجاوز سعر خام الحديد عيار 61% مستوى 110 دولارات أمريكية للطن في مايو 2026. ومع ذلك، يتوقع التقرير أن يتراجع متوسط السعر القياسي لخام الحديد إلى نحو 91 دولارًا أمريكيًّا للطن في 2026، ثم ينخفض إلى نحو 85 دولارًا أمريكيًّا للطن في 2027، وأن يواصل الهبوط إلى نحو 72 دولارًا أمريكيًّا للطن في عام 2031.
- ويعزو التقرير هذا الاتجاه الهبوطي إلى استمرار زيادة المعروض العالمي من خام الحديد، بالتزامن مع اعتدال الطلب الصيني. فمنذ عام 2021، اتخذت أسعار خام الحديد اتجاهًا تنازليًّا تدريجيًّا مع ارتفاع الإمدادات العالمية وتراجع زخم الطلب في الصين. كما يشير التقرير إلى أن إنتاج الصلب العالمي يُتوقع أن يظل مستقرًا في عام 2026، ثم يرتفع تدريجيًا خلال فترة التوقعات ليقترب من 2 مليار طن بحلول عام 2031، على أن يعوض نمو الإنتاج في الهند وجنوب شرق آسيا والشرق الأوسط جانبًا من انخفاض الإنتاج في الصين.
- وفي السوق الصينية، يوضح التقرير أن واردات خام الحديد ظلت قوية في النصف الأول من عام 2026 رغم ضعف الطلب على الصلب، وهو ما أسهم في ارتفاع المخزونات في الموانئ الصينية إلى أعلى مستوياتها في خمس سنوات، متجاوزة 160 مليون طن خلال الربع الأول من عام 2026. ومع اعتدال إنتاج الصلب في الصين وزيادة استخدام الخردة وأفران القوس الكهربائي، يتوقع التقرير أن تتراجع واردات الصين من خام الحديد تدريجيًّا خلال فترة التوقعات بمعدل 1.8% سنويًّا.

الذهب:

- يتوقع التقرير أن تظل أسعار الذهب مرتفعة خلال فترة التوقعات، مع بلوغها ذروة جديدة في عام 2027 قبل أن تتراجع تدريجيًّا بعد ذلك. فقد سجل الذهب مستوى قياسيًّا جديدًا عند 5405 دولارات أمريكية للأوقية في أواخر يناير 2026، قبل أن يتراجع إلى نحو 4500 دولار أمريكي للأوقية في مارس 2026. ويتوقع التقرير أن يبلغ متوسط سعر الذهب نحو 4792 دولارًا أمريكيًّا للأوقية في عام 2026، وأن يرتفع إلى نحو 4839 دولارًا أمريكيًّا للأوقية في عام 2027، قبل أن ينخفض تدريجيًّا إلى نحو 4000 دولار أمريكي للأوقية في عام 2031.
- وعلى جانب الطلب، يشير التقرير إلى أن الطلب العالمي على الذهب تجاوز 5000 طن في 2025 للمرة الأولى على الإطلاق، مدفوعًا بارتفاع الطلب الاستثماري. غير أنه يتوقع تراجع الطلب في عام 2026، مع قيام بعض المستثمرين بجني الأرباح، وارتفاع عوائد السندات الأمريكية المقومة بالدولار، وقوة الدولار الأمريكي، بما يقلل من جاذبية الذهب. ومع ذلك، يتوقع التقرير أن يظل الطلب قويًّا نسبيًّا خلال فترة التوقعات، وأن يبلغ إجمالي الطلب العالمي نحو 4200 طن في عام 2027، ثم يستقر قرب المستوى نفسه بحلول عام 2031.
- أما على جانب المعروض، فيتوقع التقرير أن يرتفع إنتاج المناجم عالميًّا إلى مستوى قياسي جديد قدره 3906 أطنان في 2026، ثم يصل إلى ذروته عند نحو 4012 طنًا في 2027، قبل أن يتراجع تدريجيًّا إلى نحو 4000 طن سنويًّا بنهاية فترة التوقعات، مع استنفاد الدرجات الأعلى من الخام ووصول بعض المناجم إلى نهاية عمرها التشغيلي.

النحاس:

- يتوقع التقرير أن تظل أسعار النحاس مرتفعة في الأجل القريب، بعد أن ارتفعت أسعار بورصة لندن للمعادن بنسبة 38% على أساس سنوي في الربع الأول من عام 2026، ووصلت إلى مستوى قياسي بلغ 14500 دولار أمريكي للطن في يناير. ورغم تراجع الأسعار لاحقًا، فإنها ظلت مرتفعة بدعم من اضطرابات المناجم ومخاطر نقص حمض الكبريتيك المرتبطة بالصراع في الشرق الأوسط. ويتوقع التقرير أن يبلغ متوسط سعر النحاس نحو 12699 دولارًا أمريكيًّا للطن في عام 2026، ثم نحو 12277 دولارًا أمريكيًّا للطن في عام 2027، قبل أن يتراجع تدريجيًّا إلى نحو 12307 دولارات أمريكية للطن في عام 2031.
- وعلى جانب الطلب، يوضح التقرير أن الطلب العالمي على النحاس المكرر ارتفع إلى 27.9 مليون طن في عام 2025، وأنه من المتوقع أن يتباطأ في عام 2026 نتيجة حالة عدم اليقين الجيوسياسي وضعف الأوضاع الاقتصادية، قبل أن يتعزز من عام 2027 بدعم من الطلب على تقنيات الطاقة النظيفة، ومراكز البيانات، والبنية التحتية للكهرباء. ووفقًا لجدول التوقعات، يُتوقع أن يبلغ الاستهلاك العالمي للنحاس نحو 28.973 مليون طن في عام 2027، وأن يرتفع إلى نحو 32.817 مليون طن في عام 2031.
- أما المعروض، فيشير التقرير إلى أن نموه سيظل تدريجيًّا بسبب تأخر بعض المناجم الجديدة ومشروعات التوسع. ومن المتوقع أن يبلغ إنتاج المناجم عالميًّا نحو 24.417 مليون طن في عام 2027، مقابل إنتاج مكرر يبلغ نحو 29.146 مليون طن في العام نفسه. كما يتوقع التقرير أن ترتفع المخزونات الختامية للنحاس إلى نحو 1.346 مليون طن في عام 2027، بما يعادل 2.4 أسبوع من الاستهلاك، قبل أن تبدأ في التراجع لاحقًا مع تحسن النشاط الاقتصادي.

الألومنيوم:

- يتوقع التقرير أن تظل أسعار الألومنيوم مرتفعة خلال النصف الثاني من عام 2026 وخلال عام 2027، مدعومة بضيق المعروض العالمي واتساع عجز سوق الألومنيوم. فقد أدى الصراع في الشرق الأوسط إلى تعطيل جزء من طاقات صهر الألومنيوم في المنطقة، وقدّر التقرير أن نحو 2.5 مليون طن من إنتاج الألومنيوم الأولي قد تم تقليصه. كما أشار إلى أن سعر الألومنيوم في بورصة لندن للمعادن ارتفع إلى 3405 دولارات أمريكية للطن في 22 يونيو 2026، بزيادة قدرها 7.8% منذ بداية الصراع في 28 فبراير 2026.
- ويتوقع التقرير أن يبلغ متوسط سعر الألومنيوم في بورصة لندن للمعادن نحو 3387 دولارًا أمريكيًّا للطن في عام 2026، وأن يصل إلى نحو 3308 دولارات أمريكية للطن في عام 2027، قبل أن يتراجع تدريجيًا خلال بقية فترة التوقعات. ويربط التقرير بقاء الأسعار عند مستويات مرتفعة بضيق الإمدادات، واستمرار الطلب العالمي المرتبط بتحول الطاقة، وخاصة الطلب على السيارات والتقنيات الأكثر كفاءة في استخدام الطاقة.
- وعلى جانب السوق العالمية، يتوقع التقرير أن يبلغ معروض الألومنيوم الأولي نحو 72.71 مليون طن في عام 2026، ثم يرتفع إلى نحو 76.08 مليون طن في عام 2027. وفي المقابل، يُتوقع أن يبلغ الطلب العالمي على الألومنيوم الأولي نحو 75.40 مليون طن في عام 2026، وأن يرتفع إلى نحو 77.42 مليون طن في عام 2027، بما يعكس استمرار ضغوط العجز في السوق خلال الأجل القريب. كما يتوقع التقرير أن يرتفع الطلب على الألومنيوم المعاد تدويره من 28 مليون طن في عام 2026 إلى 35 مليون طن في عام 2031، مدفوعًا بارتفاع أسعار الألومنيوم الأولي، وزيادة الطلب على الألومنيوم منخفض الكربون.

رابعًا

تطور أسعار الأسمدة

أسعار سماد اليوريا:

شـهدت الأسـعار العالميـة لليوريـا **ارتفاعًـا** خـلال الأسـبوع المنتهـي فـي 26 يونيـو 2026، لتبلـغ نحـو **413.30 دولارًا أمريكيًّـا/طـن**، مقابـل **404.80 دولارات أمريكية/طـن** بنهاية تعاملات الأسبوع المنتهي يوم 19 يونيو 2026، بنسبة ارتفاع أسبوعي بلغت **2.10%**.

أرجـع المحللـون السـبب فـي ارتفـاع أسـعار اليوريـا عالميًّـا إلى إبرام صفقات جديدة بعد عودة شحنات الأسـمدة عبـر مضيق هرمـز، وجاء ذلك عقب اتفاق مؤقت لإنهاء الحرب الأمريكية ـ الإيرانية.

تطور متوسط أسعار اليوريا عالميًّا(*) خلال الأسبوع المنتهي يوم 26 يونيو 2026

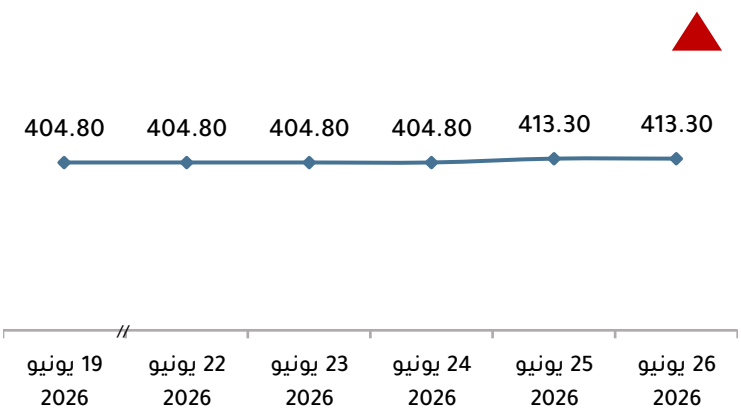

Source: Thomson Reuters.

(*) متوسط السعر العالمي لليوريا (جنوب إفريقيا، والشرق الأوسط، والخليج العربي).

توقعات أسعار اليوريا الصادرة في شهر يونيو 2026:

- رفعت وكالة فيتش في تقريرها الصادر في 17 يونيو 2026، حول توقعاتها لأسعار الأسمدة على المدى القريب افتراضات أسعار اليوريا الحبيبية على المدى القريب، مدفوعة بارتفاع تكاليف الغاز الطبيعي واستمرار المخاطر المرتبطة بإمدادات الشرق الأوسط. وتشير تقديرات الوكالة إلى أن متوسط سعر اليوريا قد يبلغ نحو 550 دولارًا للطن في عام 2026، قبل أن يتراجع إلى نحو 400 دولار للطن في عام 2027، ثم إلى نحو 300 دولار للطن في عام 2028. ورغم هذا المسار الهبوطي المتوقع بعد عام 2026، فإن التقديرات الجديدة تظل أعلى من الافتراضات السابقة للوكالة، بما يعكس استمرار الضغوط على سوق اليوريا خلال الأجل القريب.
- هذا، ويشير تقرير التوقعات الاقتصادية لمنظمة التعاون الاقتصادي والتنمية، والصادر في يونيو 2026 إلى أن أسواق اليوريا تواجه ضغوطًا على جانب المعروض نتيجة اضطراب الإمدادات الخارجة من منطقة الخليج، إذ يوضح أن الاقتصادات الخليجية تُعد مصدرًا مهمًا للأسمدة الصناعية ومدخلاتها، وتمثل مجتمعةً نحو 35% من صادرات اليوريا العالمية. كما يوضح التقرير أن اضطرابات إمدادات اليوريا ترتبط بزيادة تكاليف الإنتاج، لا سيما أن تعطل تدفقات اليوريا يصعب تعويضه أو تحويله سريعًا إلى مسارات بديلة، وأن ارتفاع أسعار الغاز الطبيعي يرفع تكاليف إنتاج الأسمدة، وقد يؤدي إلى خفض الإنتاج المحلي حتى في الدول غير المعتمدة مباشرة على واردات الأسمدة من الخليج.

ملحق إحصائي

يتضمن.....

الأسعار العالمية للبترول، والمحاصيل الزراعية والمعادن، والأسمدة، ونسب التغير الشهري والسنوي لها.

تطور سعر خام برنت
خلال الفترة (27 يونيو 2025 - 26 يونيو 2026)

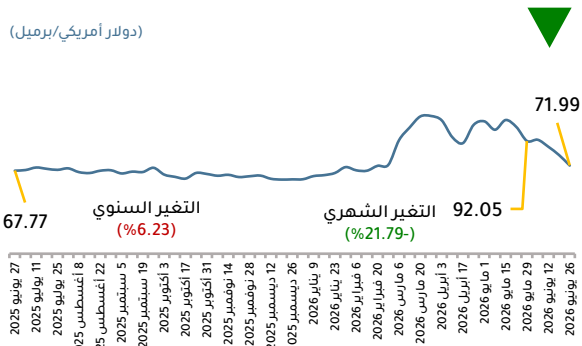

تطور سعر العقود الآجلة للغاز الطبيعي الأمريكي (هنري هاب)
خلال الفترة (27 يونيو 2025 - 26 يونيو 2026)

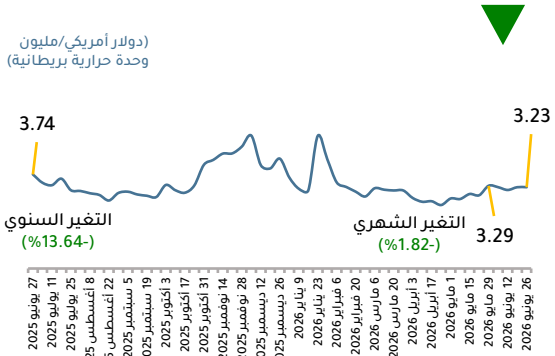

تطور سعر القمح الأسترالي
خلال الفترة (27 يونيو 2025 - 26 يونيو 2026)

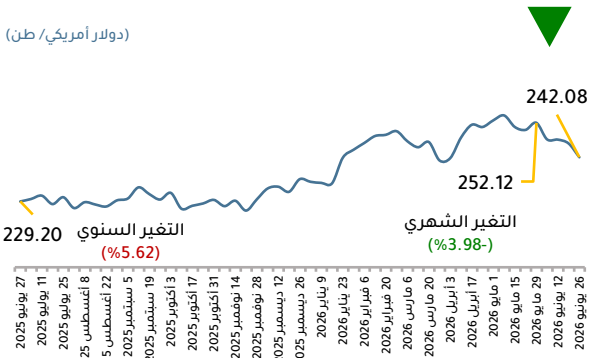

تطور سعر القمح الأمريكي
خلال الفترة (27 يونيو 2025 - 26 يونيو 2026)

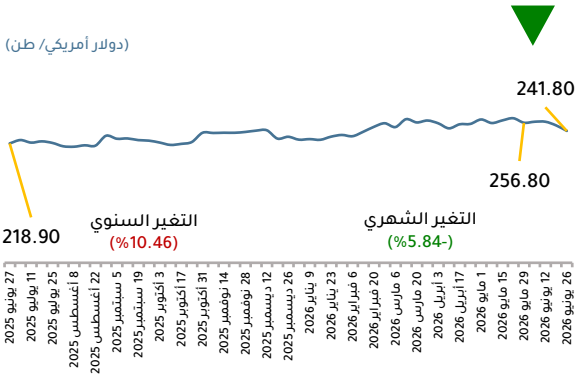

تطور سعر القمح الفرنسي
خلال الفترة (27 يونيو 2025 - 26 يونيو 2026)

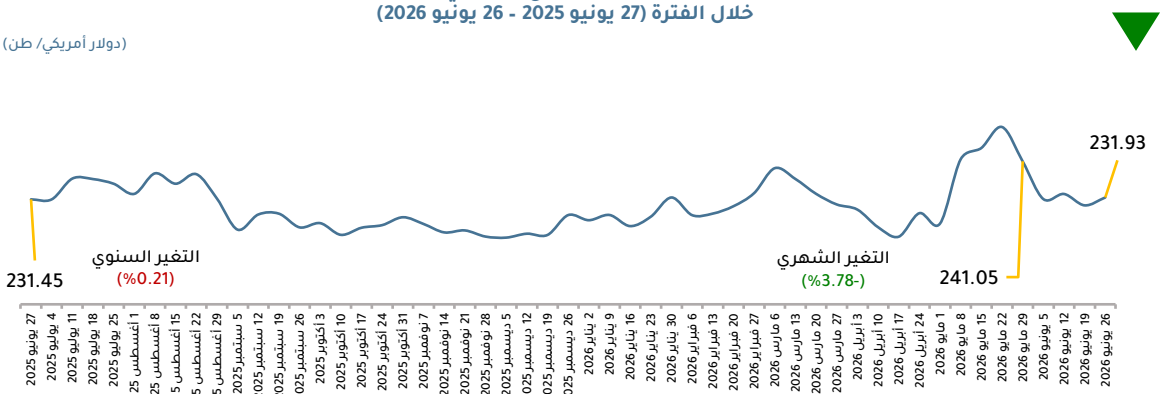

ارتفاع التغير الشهري | انخفاض التغير الشهري | ثبات التغير الشهري

تطور سعر القمح الروسي
خلال الفترة (27 يونيو 2025 - 26 يونيو 2026)

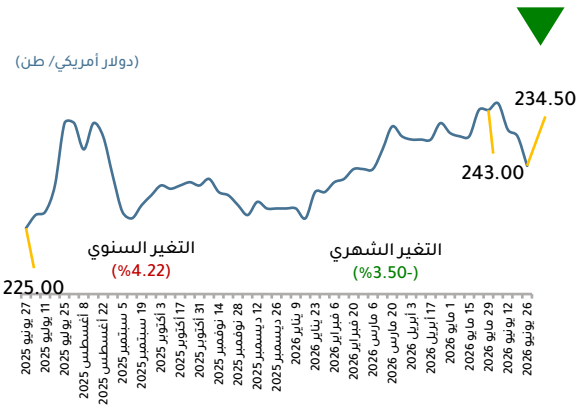

تطور سعر الذرة الأمريكية
خلال الفترة (27 يونيو 2025 - 26 يونيو 2026)

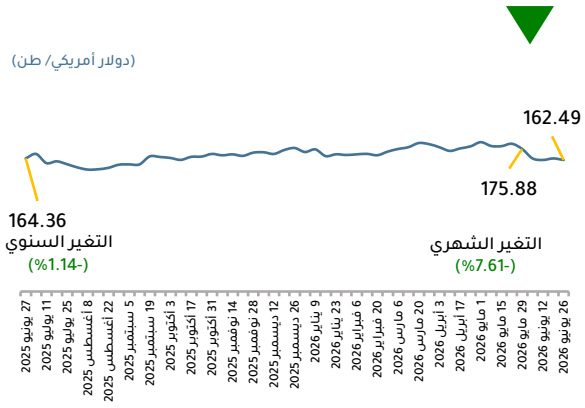

تطور سعر الذرة البرازيلية
خلال الفترة (27 يونيو 2025 - 26 يونيو 2026)

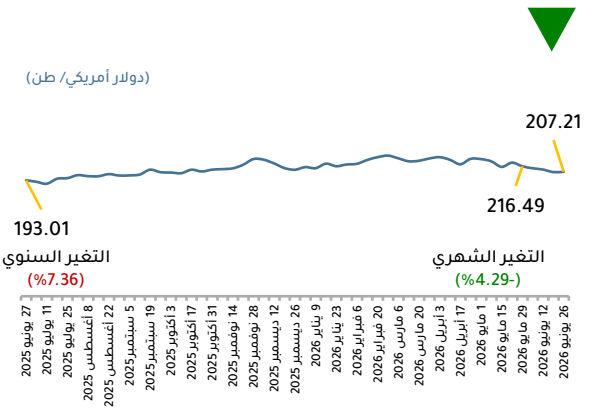

تطور سعر الذرة الأرجنتينية
خلال الفترة (27 يونيو 2025 - 26 يونيو 2026)

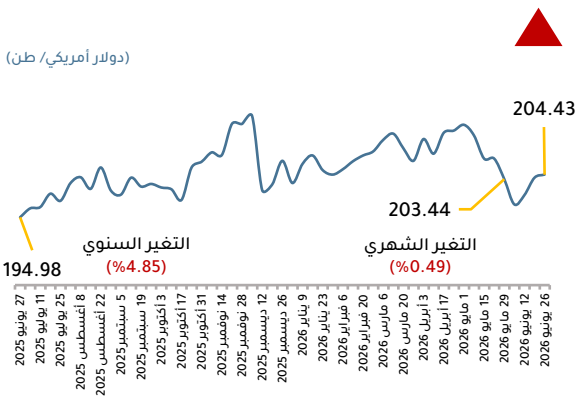

تطور سعر فول الصويا الأمريكي
خلال الفترة (27 يونيو 2025 - 26 يونيو 2026)

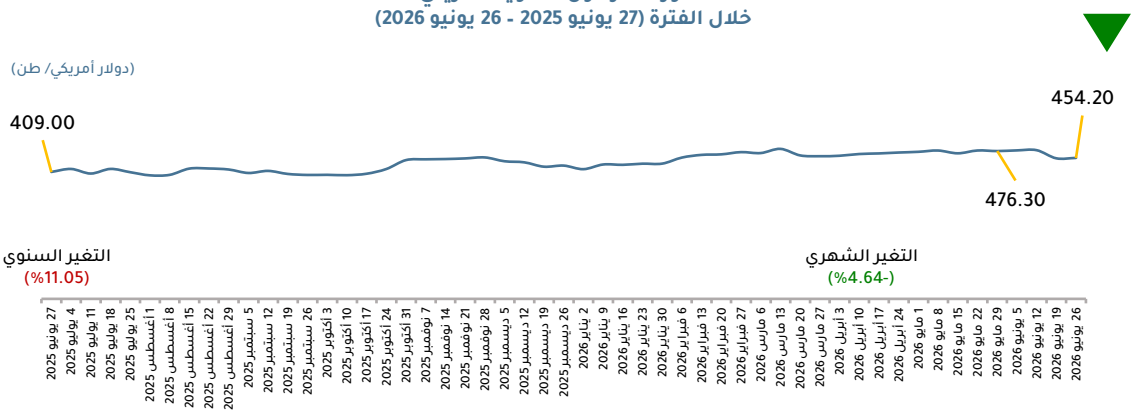

ارتفاع التغير الشهري | انخفاض التغير الشهري | ثبات التغير الشهري

تطور سعر فول الصويا الأرجنتيني
خلال الفترة (27 يونيو 2025 - 26 يونيو 2026)

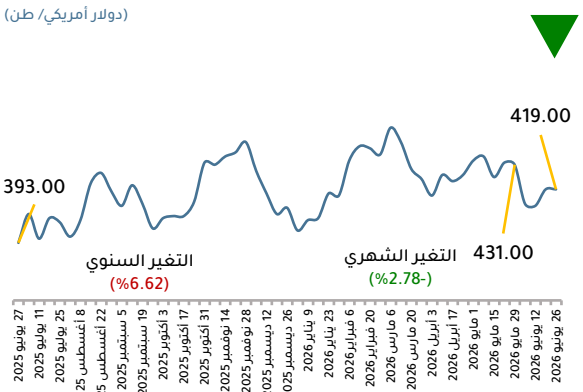

تطور سعر فول الصويا البرازيلي
خلال الفترة (27 يونيو 2025 - 26 يونيو 2026)

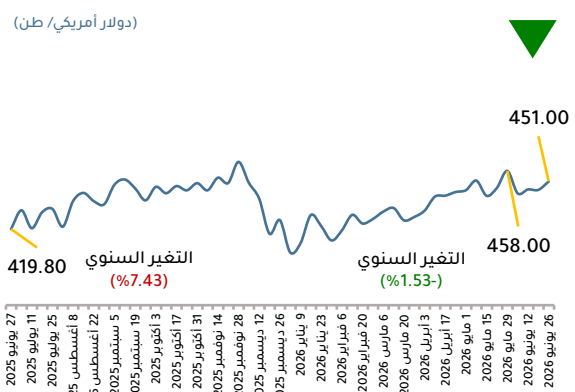

تطور سعر الأرز التايلاندي
خلال الفترة (27 يونيو 2025 - 26 يونيو 2026)

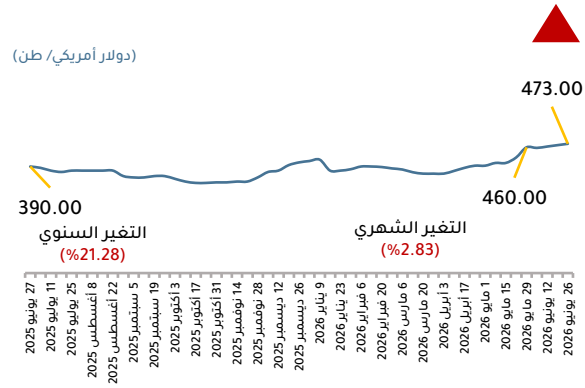

تطور سعر الأرز الفيتنامي
خلال الفترة (27 يونيو 2025 - 26 يونيو 2026)

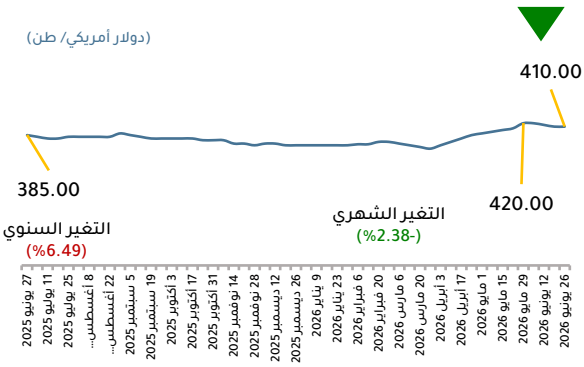

تطور سعر الأرز الباكستاني
خلال الفترة (27 يونيو 2025 - 26 يونيو 2026)

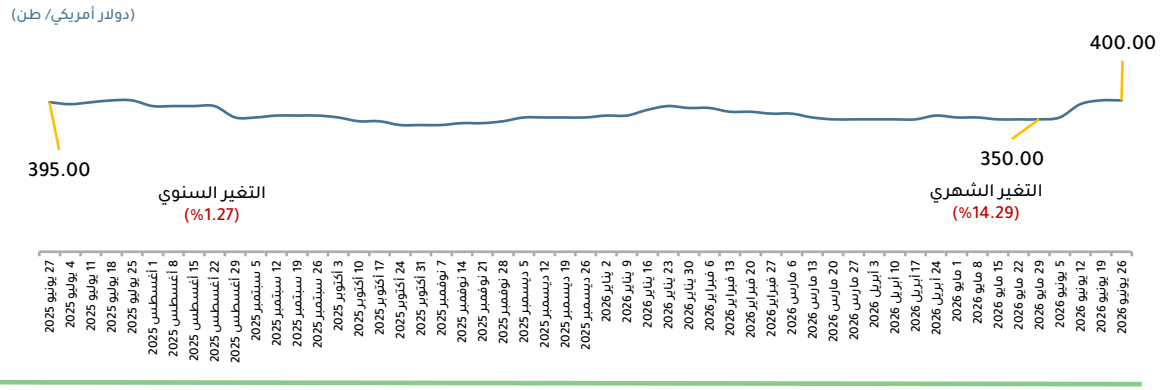

ارتفاع التغير الشهري | انخفاض التغير الشهري | ثبات التغير الشهري

تطور سعر سماد اليوريا - جنوب إفريقيا
خلال الفترة (27 يونيو 2025 - 26 يونيو 2026)

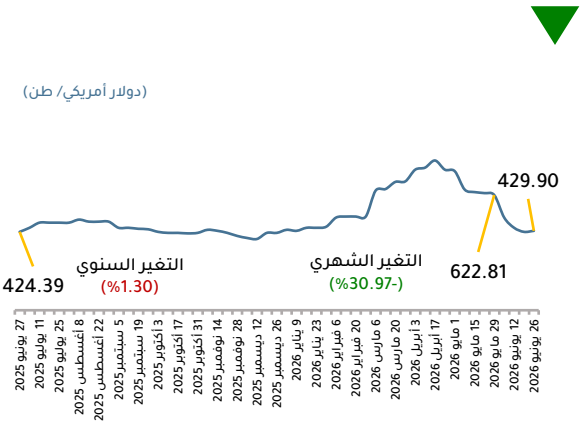

تطور سعر سماد اليوريا - الشرق الأوسط
خلال الفترة (27 يونيو 2025 - 26 يونيو 2026)

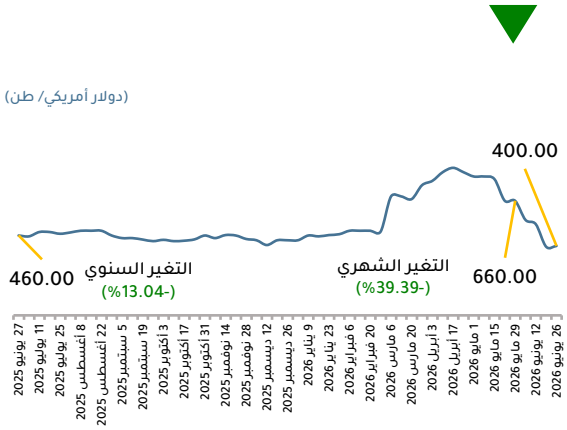

تطور سعر سماد اليوريا - الخليج العربي
خلال الفترة (27 يونيو 2025 - 26 يونيو 2026)

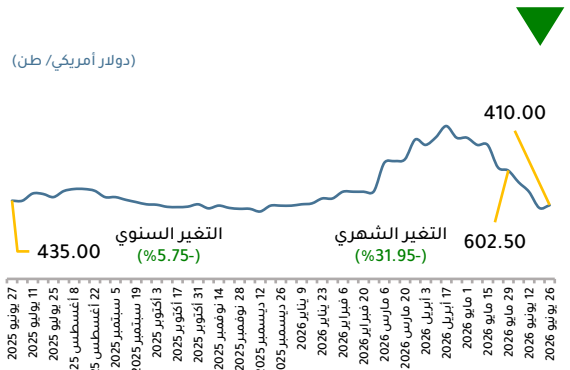

تطور سعر السكر الأبيض
خلال الفترة (27 يونيو 2025 - 26 يونيو 2026)

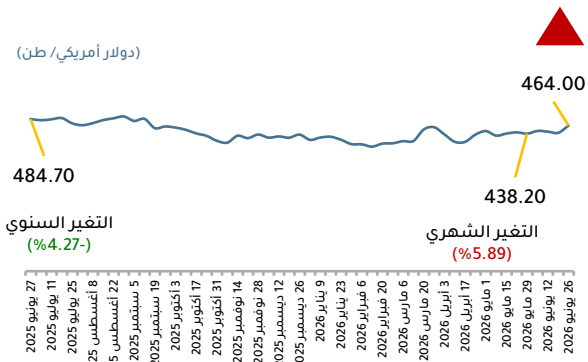

تطور سعر البيليت
خلال الفترة (27 يونيو 2025 - 26 يونيو 2026)

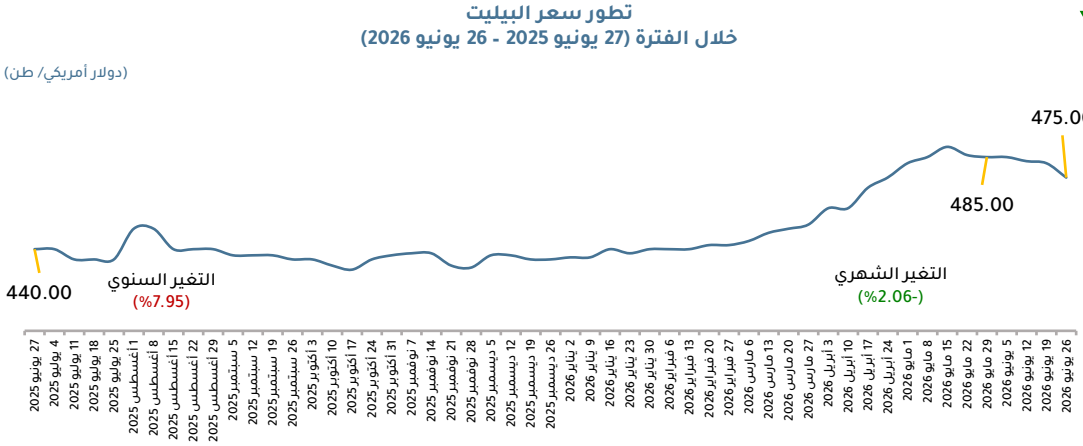

ارتفاع التغير الشهري | انخفاض التغير الشهري | ثبات التغير الشهري

تطور سعر خام الحديد
خلال الفترة (27 يونيو 2025 - 26 يونيو 2026)

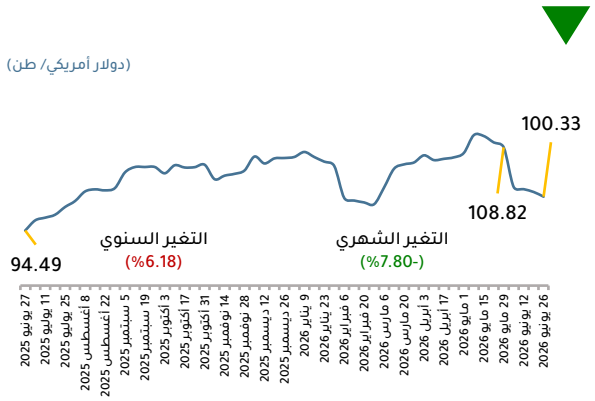

تطور سعر الصلب
خلال الفترة (27 يونيو 2025 - 26 يونيو 2026)

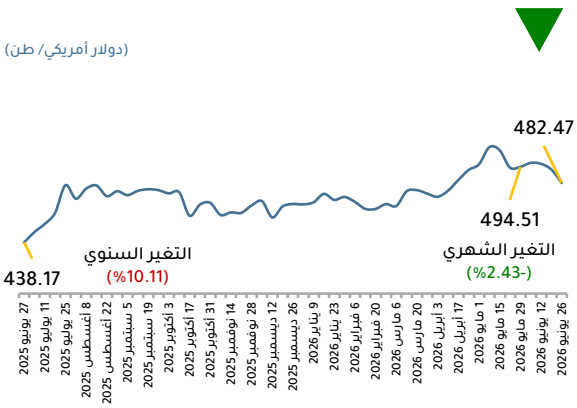

تطور سعر النحاس
خلال الفترة (27 يونيو 2025 - 26 يونيو 2026)

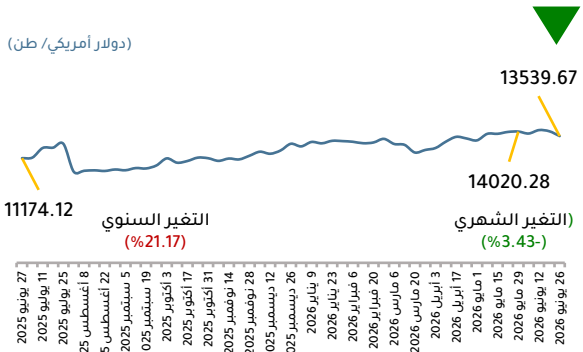

تطور سعر الألومنيوم
خلال الفترة (27 يونيو 2025 - 26 يونيو 2026)

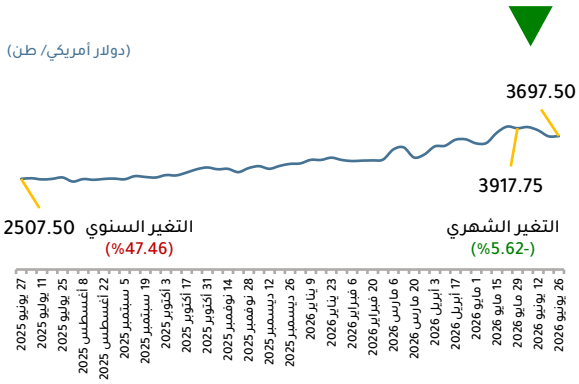

تطور سعر الذهب
خلال الفترة (27 يونيو 2025 - 26 يونيو 2026)

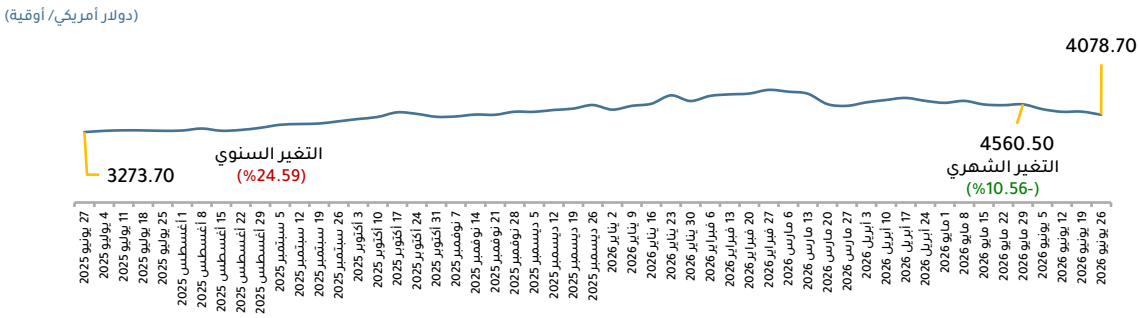

ارتفاع التغير الشهري ▲ انخفاض التغير الشهري ▼ ثبات التغير الشهري

▲ 36.331
▲ 43.289
▲ 54.785
▲ 61.43

مجلس الوزراء
مركز المعلومات ودعم اتخاذ القرار

الحـــي الحكـــومـــي – العاصمـــة الجديـــدة – مصـــر

رقم بريدي: ٤٨٢٩٩٠٢ ص.ب: ١٩١ الحي السكـني R3

تليفون: ٤-٣-٢-١-٠٠٦٦٤٥٠٢(٢٠+) فاكس: ٢٠٥٣٢١١٥(٢٠+)

info@idsc.gov.eg www.idsc.gov.eg